

# Národní elektronický nástroj

Elektronická aukce

16. 4. 2021

## OBSAH

1	ÚČEL DOKUMENTU .....	3
2	POUŽITÍ E-AUKCE V ZADÁVACÍM ŘÍZENÍ .....	3
2.1	SPECIFIKACE E-AUKCE .....	4
2.1.1	E-AUKCE .....	4
2.1.2	AUKČNÍ SÍŇ A KOLA .....	8
2.1.3	HODNOTÍCÍ KRITÉRIA .....	9
2.1.4	ZPŘÍSTUPNĚNÍ AUKČNÍ SÍŇ .....	10
2.1.5	DODAVATELÉ A OPRÁVNĚNÍ UŽIVATELÉ .....	12
2.1.6	SLEDOVÁNÍ E-AUKCE .....	12
2.2	PROSTŘEDÍ AUKČNÍ SÍŇ .....	13
2.3	ZMĚNA NASTAVENÍ E-AUKCE V JEJÍM PRŮBĚHU .....	14
2.3.1	MANUÁLNÍ PRODLOUŽENÍ AUKČNÍHO KOLA .....	15
2.3.2	POSUNUTÍ ZAČÁTKU AUKČNÍHO KOLA .....	17
2.3.3	PŘERUŠENÍ AUKČNÍHO KOLA .....	17
2.3.4	VYLOUČENÍ VYBRANÉHO ÚČASTNÍKA Z E-AUKCE .....	18
2.3.5	ZRUŠENÍ AUKČNÍHO KOLA .....	19
2.4	UKONČENÍ E-AUKCE .....	20
3	ZALOŽENÍ E-AUKCE MIMO ZADÁVACÍ ŘÍZENÍ .....	21
4	SEZNAM OBRÁZKŮ .....	23

## 1 ÚČEL DOKUMENTU

Účelem dokumentu je představit koncept Elektronické aukce v NEN. E-aukci lze použít v rámci zadávacího řízení, ale lze ji v NEN založit i samostatně. Po dočtení této příručky by uživatel měl být schopen:

- Použít E-aukci v zadávacím řízení
- Založit samostatnou E-aukci

## 2 POUŽITÍ E-AUKCE V ZADÁVACÍM ŘÍZENÍ

Jestliže chcete použít e-aukci v zadávacím řízení, je nutné při specifikaci VZ v kritériích hodnocení stanovit, že po hodnocení nabídek bude použita e-aukce (postup je popsán v příručce s názvem **Portál zadavatele**).

Po hodnocení nabídek systém u zadávacího postupu na záložce „Hodnocení“ zobrazí blok „Použití E-aukce v zadávacím řízení“. Klikněte na tlačítko „Hodnocení ukončeno, založit e-aukci“. **Před zavedením E-aukce je potřeba provést posouzení splnění podmínek účasti v zadávacím řízení.**

**NEN** Zadavatel

8:31:45 | **Založit VZ** | [Menu] | [Calendar] | [Shopping Cart] | [User]

N006/Z1/V00001376 - Příručka E-aukce

UVEŘEJNĚNÍ | ÚKONY ZADAVATELE | KOMUNIKACE | DOKUMENTY | NESTANDARDNÍ STAV | SPRÁVA VZ | TISK ZÁZNAMU

Základní údaje | Kritéria hodnocení | Zadávací podmínky | Podání účastníků ZP | **Hodnocení** | Výsledek zadávacího postupu

Hodnocení

VÝPOČET HODNOCENÍ

Úprava pořadí nabídek

Číslo	Název dodavatele	IČO	Datum podání	Pořadí ↑	Bodová hodnota	Vyloučený dodavatel
001	Dodavatel - školení 1	25388304	13. 4. 2021 10:57	1	100	
002	Dodavatel - školení 2	12345678	13. 4. 2021 10:59	2	87,5	

Použití E-aukce v zadávacím řízení

**HODNOCENÍ UKONČENO, ZALOŽIT E-AUKCI**

VSTUP DO SPECIFIKACE E-AUKCE

VSTOUPIT DO AUKČNÍ SINĚ

Obrázek 1 Hodnocení ukončeno, založit e-aukci

Nyní přejděte ke specifikaci základních údajů nezbytných pro konání e-aukce. Specifikaci zahájíte pomocí tlačítka „Vstup do specifikace e-aukce“.

**NEN** Zadavatel 8:37:10 Založit VZ

N006/21/V00001376 - Příručka E-aukce

UVEŘEJNĚNÍ ÚKONY ZADAVATELE KOMUNIKACE DOKUMENTY NESTANDARDNÍ STAV SPRÁVA VZ TISK ZÁZNAMU

Základní údaje Kritéria hodnocení Zadávací podmínky Podání účastníků ZP Hodnocení Výsledek zadávacího postupu

Hodnocení

VÝPOČET HODNOCENÍ

Úprava pořadí nabídek

Číslo	Název dodavatele	IČO	Datum podání	Pořadí ↑	Bodová hodnota	Vyloučený dodavatel
001	Dodavatel - školení 1	25388304	13. 4. 2021 10:57	1	100	
002	Dodavatel - školení 2	12345678	13. 4. 2021 10:59	2	87,5	

Použití E-aukce v zadávacím řízení

HODNOCENÍ UKONČENO, ZALOŽIT E-AUKCI

**VSTUP DO SPECIFIKACE E-AUKCE**

VSTOUPIT DO AUKČNÍ SÍŇE

Obrázek 2 Vstup do specifikace e-aukce

## 2.1 SPECIFIKACE E-AUKCE

Formuláře e-aukce obsahuje následující záložky:

- E-aukce
- Aukční síně a kola
- Hodnotící kritéria
- Dodavatelé a oprávnění uživatelé
- Sledování

### 2.1.1 E-AUKCE

Uveďte datum a čas otevření a zavření aukční síně.

#### Otevření aukční síně

Termín otevření aukční síně účastníkům e-aukce se může lišit od termínu pro zahájení aukčního kola. Otevření aukční síně je vhodné zvolit tak, aby předcházelo o několik minut zahájení prvního aukčního kola. Tento čas může dodavatel využít pro seznámení s prostředím aukčního portálu, případně zadavatel pro posunutí začátku aukčního kola.

#### Uzavření aukční síně

Termín uzavření aukční síně účastníkům e-aukce se může lišit od termínu pro ukončení aukčního kola. Pole se zobrazí pouze tehdy, pokud uživatel zvolil v rámci bloku „Způsob ukončení E-aukce“ volbu „Pevně stanovený termín“. Opět je doporučováno zvolit delší termín oproti ukončení posledního aukčního kola.

Zadavatel

8:51:34
Založit VZ

N006/21/V00001376 - Příručka E-aukce
E-aukce - Příručka E-aukce

<
>
ULOŽIT
ZAHODIT ZMĚNY
VYTVOŘIT AUKČNÍ SÍŇ
UŽIVATELSKÉ OPERACE A ČINNOSTI NÁSTROJE
TISK ZÁZNAMU

E-aukce
Aukční síně a kola
Hodnoticí kritéria
Dodavatelé a oprávnění uživatelé
Sledování

### E-aukce

Kód:

Název: N006/21/V00001376 Příručka E-aukce

Zadávací postup: N006/21/V00001376 | Příručka E-aukce

Popis: 0

\* Otevření aukční síně:

\* Uzavření aukční síně:

☒ Auto prodlužování posledního aukčního kola

Pravidla pro prodloužení aukčního kola: 0

Pravidla pro posunutí začátku aukčního kola: 0

Způsob ukončení E-aukce

☒ Pevně stanovený termín

☒ V určené době nebude podána nová nabídka

☒ Po ukončení posledního aukčního kola

#### Parametrizace E-aukce

☒ Minimální a maximální krok bude zadáván pro každé kritérium zvlášť

\* Min krok nové aukční hodnoty (%) vůči nejlepší nabídce: 0,5

\* Max krok nové aukční hodnoty (%) vůči nejlepší nabídce: 50

Předpokládaný počet aukčních kol:

☒ Zobrazit účastníkovi pořadí účastníka v rámci E-aukce

☒ Zobrazit účastníkovi celkový počet účastníků v aukčním kole

☒ Zobrazit účastníkovi aukční hodnoty podané ostatními účastníky

Předpokládané datum a čas zahájení prvního aukčního kola:

Obrázek 3 Nastavení e-aukce

#### Auto prodlužování posledního aukčního kola

Pokud chcete v systému nastavit automatické prodlužování posledního kola, zaškrtněte na fajfku checkbox „Auto prodlužování posledního aukčního kola“. Systém Vás následně vyzve k nastavení parametrů popsanych níže.

Obrázek 4 Auto prodloužování posledního aukčního kola

- **Doba trvání prodloužení (min)** – Vložte počet minut, o které chcete prodloužit poslední aukční kolo. Doba prodloužení se počítá od prvního příhozu učiněného v době určené v poli „Omezení pro auto prodloužení (min)“
- **Doba trvání prodloužení (hod)** – Vložte počet hodin, o které chcete prodloužit poslední aukční kolo. Ponechte pole prázdné, pokud prodlužujete v řádech minut. Doba prodloužení se počítá od prvního příhozu učiněného v době určené v poli „Omezení pro auto prodloužení (hod)“
- **Maximální počet prodloužení** – Zadejte hodnotu, kolikrát lze prodloužit poslední aukční kolo
- **Omezení pro auto prodloužování (min)** – Zadejte počet minut do konce elektronické aukce, ve kterých má dojít k automatickému prodloužení posledního aukčního kola (např. zadáte-li 1, a některý z účastníků e-aukce odešle novou aukční nabídku v poslední minutě, dojde k prodloužení o nastavený počet minut)

**Příklad:** Přejeme-li si nastavit následující parametrizaci auto prodloužování – prodloužení aukčního kola na 10 minut, a to maximálně 3x, pokud některý z účastníků přihodí v posledních 2 minutách aukčního kola novou aukční hodnotu, uvedeme následující nastavení do systému NEN:

- Do pole „Doba trvání prodloužení (min)“ uveďte hodnotu „10“
- Do pole „Maximální počet prodloužení“ uveďte hodnotu „3“ a
- Do pole „Omezení pro auto prodloužení (min)“ uveďte hodnotu „2“

Pokud bude takto nastavená funkce auto prodlužování, tak za předpokladu, že byla délka trvání aukčního kola stanovena na 60 minut, a některý z účastníků vloží novou aukční hodnotu v 58 až 60 minutě aukčního kola (tedy v posledních 2 minutách aukčního kola), prodlouží se aukční kolo na 10 minut (nikoliv o 10 minut). Následně druhé prodloužení bude spuštěno, pokud dodavatel přihodí mezi 8 až 10 minutou, opět bude kolo prodlouženo na 10 minut.

Pole „Doba trvání prodloužení (min)“ a „Omezení pro auto prodloužení (min)“ by neměla být nastavena na stejnou hodnotu. Doba trvání prodloužení by měla být výrazně delší oproti době Omezení pro auto prodloužení. Pokud budou hodnoty shodné, může dojít k několika prodloužení během jedné minuty, ačkoliv doba 1 prodloužení může být třeba 20 minut.

### Pravidla pro prodloužení aukčního kola

Textové pole slouží pro vložení podmínek, za kterých lze prodloužit aukční kola, mimo nastavené automatické prodlužování kola.

### Pravidla pro posunutí začátku aukčního kola

Textové pole slouží pro vložení podmínek, za kterých lze posunout začátek aukčního kola.

### Způsob ukončení e-aukce

Zvolte minimálně jeden následující způsob ukončení E-aukce:

- **Pevně stanovený termín** – Pokud zvolíte tuto možnost, zobrazí se pole „Uzavření aukční síně“
- **V určené době nebude podána nová nabídka** – Pokud zvolíte tuto možnost, zobrazí se pole „Ukončení po posledním příhozu v hodinách nebo minutách“
- **Po ukončení posledního kola**

Způsob ukončení e-aukce

- ☒ Pevně stanovený termín
- ☒ V určené době nebude podána nová nabídka
- ☒ Po ukončení posledního aukčního kola

Obrázek 5 Způsob ukončení e-aukce

Způsob ukončení „V určené době nebude podána nová nabídka“ lze kombinovat s první nebo poslední možností. Nelze však kombinovat první a třetí způsob ukončení E-aukce dohromady.

### Parametrizace E-aukce

Parametrizace E-aukce

☒ Minimální a maximální krok bude zadáván pro každé kritérium zvlášť

\* Min krok nové aukční hodnoty (%) vůči nejlepší nabídce:

\* Max krok nové aukční hodnoty (%) vůči nejlepší nabídce:

Předpokládaný počet aukčních kol:

☒ Zobrazit účastníkovi pořadí účastníka v rámci E-aukce

☒ Zobrazit účastníkovi celkový počet účastníků v aukčním kole

☒ Zobrazit účastníkovi aukční hodnoty podané ostatními účastníky

Předpokládané datum a čas zahájení prvního aukčního kola:

Obrázek 6 Parametrizace e-aukce

## Omezení nových aukčních hodnot

Můžete nastavit minimální a maximální krok nové aukční hodnoty ve vztahu k dosud učiněné nejlepší nabídce. Nastavení provádějte zejména s ohledem na předpokládanou hodnotu veřejné zakázky tak, aby snižování nabídkové ceny neprobíhalo po korunách:

- **Minimální krok nové aukční hodnoty ve vztahu k dosud učiněné nejlepší nabídce** – v procentech přednastavená hodnota 0,5 %
- **Maximální krok nové aukční hodnoty ve vztahu k dosud učiněné nejlepší nabídce** – v procentech přednastavená hodnota 50 %

Minimální a maximální kroky lze nastavit individuálně pro každé kritérium hodnocení, jež je zařazeno do e-aukce. Pokud si přejete nastavit minimální a maximální krok pro každé kritérium, jež bude předmětem elektronické aukce, zaškrtněte na fajfku checkbox „Minimální a maximální krok bude zadáván pro každé kritérium zvlášť“. Určení minimálních a maximálních kroků proveďte u každého kritéria samostatně v rámci bloku „Hodnotící kritéria E-aukce“.

## Zobrazení informací účastníkovi v aukční síni

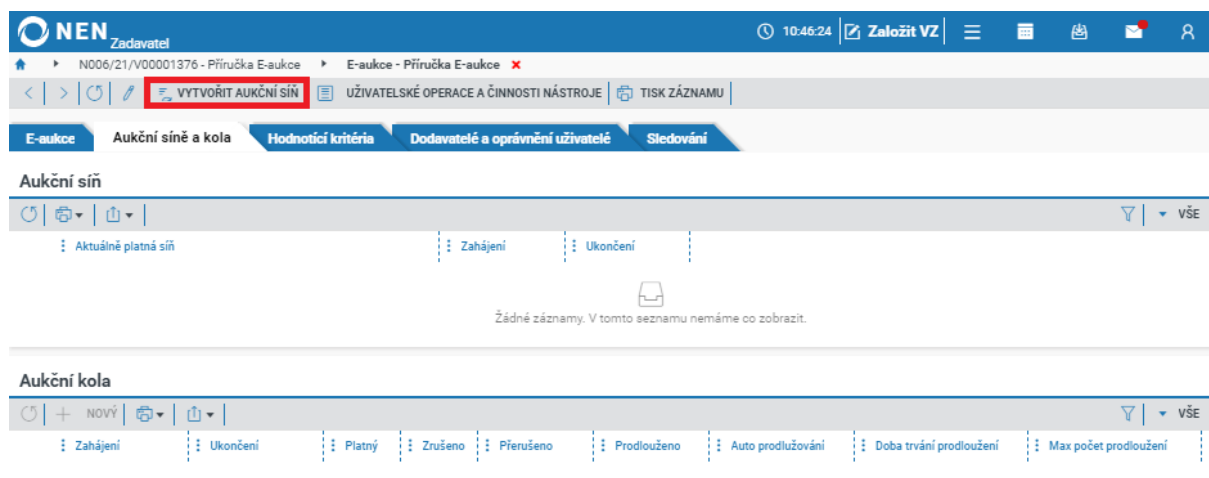
Po celou dobu elektronické aukce je zadavatel povinen účastníkovi elektronické aukce zpřístupnit informaci o jeho aktuálním pořadí – viz volba „Zobrazit účastníkovi pořadí účastníka v rámci E-aukce“, která je zobrazena na formuláři s fajfkou bez možnosti editace.

Můžete určit rozsah zobrazovaných informací účastníkům elektronické aukce výběrem z následujících možností:

- Zobrazit účastníkovi celkový počet účastníků v příslušném aukčním kole
- Zobrazit účastníkovi aukční hodnoty podané ostatními účastníky

## 2.1.2 AUKČNÍ SÍNĚ A KOLA

Po nastavení hodnot na záložce „E-aukce“ přejděte na záložku „Aukční síň a kola“ a klikněte na tlačítko „Vytvořit aukční síň“.



Obrázek 7 Vytvoření aukční síně

Pro vytvoření jednotlivých aukčních kol označte aktuálně platnou síň, a v tabulce s názvem „Aukční kola“ klikněte na tlačítko „Nový“.



The screenshot shows the 'Aukční kola' section of the NEN system. The 'NOVÝ' button is highlighted with a red box. The interface includes a top navigation bar with the NEN logo and a sidebar with various menu items. The main content area displays a table for auction rounds with columns for 'Zahájení' (Start), 'Ukončení' (End), 'Platný' (Valid), 'Zrušeno' (Cancelled), 'Přerušeno' (Interrupted), 'Prodlouženo' (Extended), 'Auto prodloužování' (Auto extension), 'Doba trvání prodloužení' (Extension duration), and 'Max počet prodloužení' (Max number of extensions).

Obrázek 8 Vytvoření aukčního kola

Uveďte datum a čas zahájení a ukončení aukčního kola. Poté formulář uložte a zavřete.

The screenshot shows the 'Základní údaje' form for creating an auction round. The 'Zahájení' (Start) and 'Ukončení' (End) fields are highlighted with yellow boxes. The form includes a top navigation bar with the NEN logo and a sidebar with various menu items. The main content area displays the 'Základní údaje' section with fields for 'Zahájení' and 'Ukončení'.

Obrázek 9 Zahájení a ukončení aukčního kola

## 2.1.3 HODNOTÍČÍ KRITÉRIA

Kritéria hodnocení jsou přenesena z parametrizace kritérií hodnocení. Chcete-li založit nové kritérium hodnocení, klikněte na tlačítko „Nový“.

The screenshot shows the 'Hodnotící kritéria' section of the NEN system. The 'NOVÝ' button is highlighted with a red box. The interface includes a top navigation bar with the NEN logo and a sidebar with various menu items. The main content area displays a table for evaluation criteria with columns for 'Kód' (Code), 'Název' (Name), 'Váha' (Weight), 'Předmět E-aukce' (Subject of E-auction), and 'Typ' (Type).

Obrázek 10 Hodnotící kritéria

Proveďte specifikaci kritéria. Pokud chcete, aby některé z kritérií hodnocení bylo zařazeno do e-aukce, zaškrtněte na fajfku checkbox „Předmět E-aukce“.

**NEN** Zadavatel 11:02:09 Založit VZ

N006/Z1/V00001376 - Příručka E-aukce E-aukce - Příručka E-aukce Kritérium

ULOŽIT ZAHODIT ZMĚNY TISK ZÁZNAMU

**Detail kritéria**

\*Název:

\*Váha:  %

\*Druh kritéria:

☒ Číselně vyjádřitelné

Poznámka:

\*Způsob hodnocení:

☒ Předmět E-aukce

Obrázek 11 Nastavení kritéria

Pokud jste zvolili, že budete určovat minimální a maximální krok ke každému kritériu zvlášť, proveďte toto určení na detailu každého kritéria. Systémem bude automaticky přednastavena hodnota v procentech s možností editace:

- **Minimální krok (%)** – hodnota 0,5
- **Maximální krok (%)** – hodnota 50

**NEN** Zadavatel 11:08:14 Založit VZ

N006/Z1/V00001376 - Příručka E-aukce E-aukce - Příručka E-aukce Kritérium

ULOŽIT ZAHODIT ZMĚNY TISK ZÁZNAMU

**Detail kritéria**

\*Název:

\*Váha:  %

\*Druh kritéria:

☒ Číselně vyjádřitelné

Poznámka:

\*Způsob hodnocení:

☒ Předmět E-aukce

\*Minimální krok (%):  0,5

\*Maximální krok (%):  50

Obrázek 12 Minimální a maximální krok ke každému kritériu zvlášť

## 2.1.4 ZPŘÍSTUPNĚNÍ AUKČNÍ SÍŇE

Pokud byla aukční síň vytvořena pro zadávací postup, do aukce se mohou registrovat všichni dodavatelé, kterým byla zaslána výzva k účasti v e-aukci.

Pro zpřístupnění e-aukce klikněte v hlavním menu e-aukce na tlačítko „Zpřístupnit E-aukci“.

The screenshot shows the NEN system interface. The top navigation bar includes the NEN logo, the role 'Zadavatel', and a clock showing 11:13:23. The main menu has options like 'Založit VZ'. The breadcrumb trail is 'N006/21/V00001376 - Příručka E-aukce > E-aukce - Příručka E-aukce'. The main content area has tabs for 'E-aukce', 'Aukční síně a kola', 'Hodnoticí kritéria', 'Dodavatelé a oprávnění uživatelé', and 'Sledování'. The 'Aukční síně' tab is active, showing a table with columns for 'Aktuálně platná síně', 'Zahájení', and 'Ukončení'. The 'Aukční kola' tab is also visible, showing a table with columns for 'Zahájení', 'Ukončení', 'Platný', 'Zrušeno', 'Přerušeno', 'Prodlouženo', 'Auto prodloužování', 'Doba trvání prodloužení', and 'Max počet prodloužení'.

Obrázek 13 Zpřístupnění e-aukce

Následně příslušným dodavatelům, jejichž nabídky byly hodnoceny, a splnili podmínky účasti v ŽŘ, odešlete výzvu k účasti v e-aukci, a to pomocí tlačítka „Příprava a odeslání výzvy k E-aukci“ v hlavním menu e-aukce.

The screenshot shows the NEN system interface. The top navigation bar includes the NEN logo, the role 'Zadavatel', and a clock showing 11:19:00. The main menu has options like 'Založit VZ'. The breadcrumb trail is 'N006/21/V00001376 - Příručka E-aukce > E-aukce - Příručka E-aukce'. The main content area has tabs for 'E-aukce', 'Aukční síně a kola', 'Hodnoticí kritéria', 'Dodavatelé a oprávnění uživatelé', and 'Sledování'. The 'Aukční síně' tab is active, showing a table with columns for 'Aktuálně platná síně', 'Zahájení', and 'Ukončení'. The 'Aukční kola' tab is also visible, showing a table with columns for 'Zahájení', 'Ukončení', 'Platný', 'Zrušeno', 'Přerušeno', 'Prodlouženo', 'Auto prodloužování', 'Doba trvání prodloužení', and 'Max počet prodloužení'.

Obrázek 14 Příprava a odeslání výzvy k e-aukci

Zvolte způsob odeslání dokumentu, nahrajte soubor s výzvou, určete dodavatele, kterým bude odeslána, a následně výzvu odešlete prostřednictvím tlačítka „Odeslat“ v hlavním menu e-aukce.

The screenshot shows the NEN system interface. The top navigation bar includes the NEN logo, the role 'Zadavatel', and a clock showing 11:20:56. The main menu has options like 'Založit VZ'. The breadcrumb trail is 'N006/21/V00001376 - Příručka E-aukce > E-aukce - Příručka E-aukce > Výzva k účasti v E-aukci'. The main content area has tabs for 'ULOŽIT', 'ZAHODIT ZMĚNY', 'ODESLAT', 'PŘEDBĚŽNĚ REGISTRovat DODAVATELE', and 'TISK ZÁZNAMU'. The 'ODESLAT' tab is active, showing a form for sending the invitation. The form includes a dropdown for 'Volba odeslání dokumentu:' with the value 'Prostřednictvím systému', a date field for 'Datum odeslání:', a checkbox for 'Dokument bude společný pro všechny vybrané dodavatele', and a file upload field for 'Soubor:' with a button 'NAHRÁT SOUBOR'. Below the form is a table for 'Určení dodavatelů, kteří budou osloveni výzvou' with columns for 'Název', 'Předregistr...', 'IČO', and 'Obec'.

Obrázek 15 Odeslání výzvy k e-aukci

## 2.1.5 DODAVATELÉ A OPRÁVNĚNÍ UŽIVATELÉ

Zde se zobrazuje přehled dodavatelů, kteří mají oprávnění vstoupit do e-aukce. Taktéž je zde přehled oprávněných uživatelů zadavatele.

NEN Zadavatel									
11:27:03 Založit VZ									
N006/21/V00001376 - Příručka E-aukce E-aukce - Příručka E-aukce									
VSTOUPIT DO AUKČNÍ SÍNĚ - ZADAVATEL PŘÍPRAVA A ODESLÁNÍ VÝZVY K E-AUKCI UŽIVATELSKÉ OPERACE A ČINNOSTI NÁSTROJE TISK ZÁZNAMU									
E-aukce Aukční síně a kola Hodnoticí kritéria Dodavatelé a oprávnění uživatelé Sledování									
Dodavatelé									
									VŠE
	Dodavatel	Osoba	IČO	DIČ	Sídlo	Role Pozor...	Role Účast...	Vylou...	Přeneseny ho...
...	Dodavatel - školení 1		253883...	123456...	Praha	×	×	×	✓
...	Dodavatel - školení 2		123456...		České Budějovice	×	×	×	✓
Oprávnění uživatelé zadavatele									
									VŠE
	Subjekt zadavatele	Jméno	Příjmení		Pozorovatel	Správce			
...	Zadavatel_školení_T	Morgan	Freeman		×	✓			

Obrázek 16 Dodavatelé a oprávnění uživatelé


## 2.1.6 SLEDOVÁNÍ E-AUKCE


Dění v aukční síni můžete sledovat pomocí událostí rovněž mimo aukční síň. Např. otevření aukční síně, registrace jednotlivých dodavatelů do aukční síně aj., včetně času provedení úkonu, popisu úkonu a identifikátoru, zda byl úkon dokončen v pořádku.

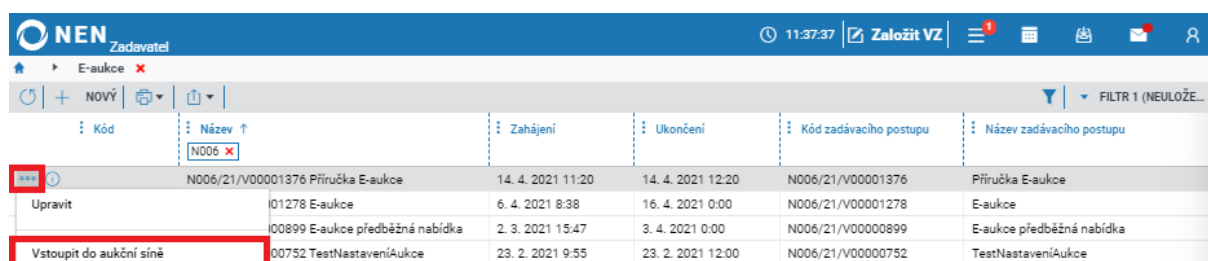
NEN Zadavatel									
11:33:01 Založit VZ									
N006/21/V00001376 - Příručka E-aukce E-aukce - Příručka E-aukce									
VSTOUPIT DO AUKČNÍ SÍNĚ - ZADAVATEL PŘÍPRAVA A ODESLÁNÍ VÝZVY K E-AUKCI UŽIVATELSKÉ OPERACE A ČINNOSTI NÁSTROJE TISK ZÁZNAMU									
E-aukce Aukční síně a kola Hodnoticí kritéria Dodavatelé a oprávnění uživatelé Sledování									
Sledování E-aukce - Příhozy									
									VŠE
	Název dodavatele	I...	Název hodnotícího krit...	Nabídková hod...	Čas podání nové nabídkové ...	Hodnota no...	Kód nabídky		
...	Dodavatel - školení 1	253...	Nabídková cena	35 000 000		35 000 000	001		
...	Dodavatel - školení 2	123...	Nabídková cena	40 000 000		40 000 000	002		
...	Dodavatel - školení 1	253...	Nabídková cena	34 000 000	14. 4. 2021 11:32	34 000 000	001		
Sledování E-aukce - Události									
									VŠE
	Kód úkonu	Provedený ad-hoc úkon	Autor úkonu	Název dodavatele	Popis		Dokončeno v pořádku		
...	NEN00286	Zpřístupnění aukční síně uživateli	RMICMOUDODA1	Dodavatel - školení 1	Dodavatel - školení 1		✓		
...	NEN00482	Přidělení anonymního identifikátoru ...	RMICMOUDODA1	Dodavatel - školení 1	Dodavatel - školení 1		✓		
...	NEN00002	Registrace subjektu do aukční síně	RMICMOUDODA1	Dodavatel - školení 1	Dodavatel - školení 1		✓		
...	PL010013	Zahájení aukčního kola	System		Datum a čas zahájení: 14. 4. 2021 11:20:00. Provedl: Sy...		✓		
...	PL010012	Otevření aukční síně	System		Datum a čas zahájení: 14. 4. 2021 11:20:00. Provedl: Sy...		✓		
...	PL010013	Zahájení aukčního kola	System		Datum a čas zahájení: 14. 4. 2021 11:10:00. Provedl: Sy...		✓		
...	PL010012	Otevření aukční síně	System		Datum a čas zahájení: 14. 4. 2021 10:55:00. Provedl: Sy...		✓		

Obrázek 17 Sledování E-aukce

## 2.2 PROSTŘEDÍ AUKČNÍ SÍŇE



Pro vstup do aukční síně je nutné mít přiřazenou roli „Správce e-aukce“. Do aukční síně vstoupíte například prostřednictvím dlaždice „Seznam E-aukcí“. Na formuláři zobrazeném níže klikněte u příslušné e-aukce na ikonu , a následně na možnost „Vstoupit do aukční síně“. Do aukční síně lze vstoupit rovněž z příslušné veřejné zakázky na záložce „Hodnocení“ kliknutím na tlačítko „Vstoupit do aukční síně“.



Kód	Název	Zahájení	Ukončení	Kód zadávacího postupu	Název zadávacího postupu
N006	N006/21/V00001376 Příručka E-aukce	14. 4. 2021 11:20	14. 4. 2021 12:20	N006/21/V00001376	Příručka E-aukce
	Upravit				
	01278 E-aukce	6. 4. 2021 8:38	16. 4. 2021 0:00	N006/21/V00001278	E-aukce
	00899 E-aukce předběžná nabídka	2. 3. 2021 15:47	3. 4. 2021 0:00	N006/21/V00000899	E-aukce předběžná nabídka
	Vstoupit do aukční síně				
	00752 TestNastaveníAukce	23. 2. 2021 9:55	23. 2. 2021 12:00	N006/21/V00000752	TestNastaveníAukce

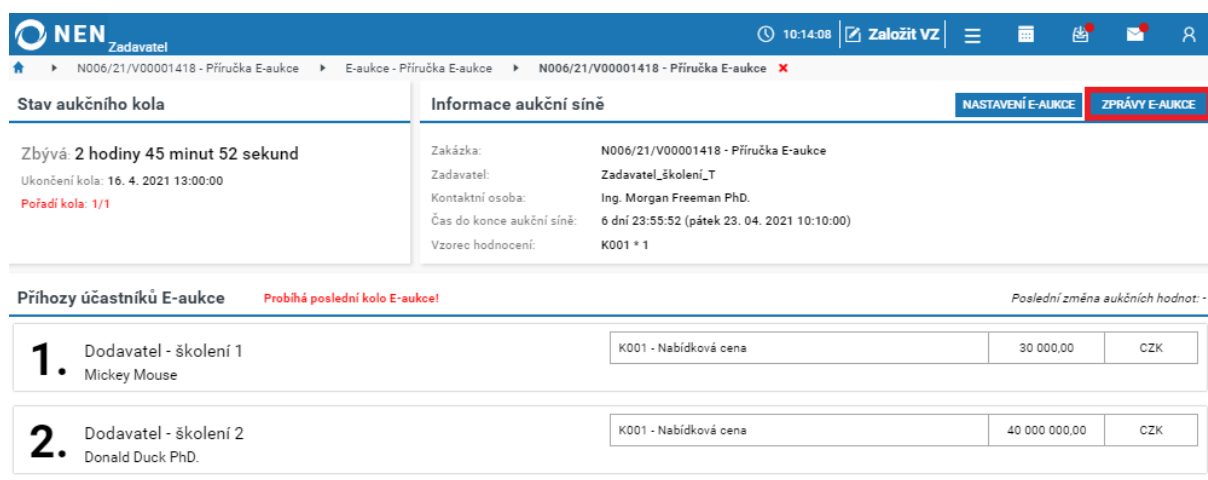
Obrázek 18 Vstup do aukční síně

Formulář, který představuje aukční síň, obsahuje informace o e-aukci, kde naleznete čas do konce aukčního kola, seznam účastníků e-aukce včetně nabídek, nabídková cena a hodnocení, aktivity týkající práce s aukcí v průběhu aukčního kola, detail nastavení e-aukce a chat s dodavateli. Viz obrázek níže.

V průběhu aukčního kola můžete administrovat průběh e-aukce, nelze však již za běhu měnit parametry nastavení e-aukce, např. kritéria hodnocení, počet aukčních kol atd.

### Zprávy E-aukce

V průběhu e-aukce lze s dodavateli komunikovat prostřednictvím zpráv přímo z aukční síně, pro komunikaci klikněte na tlačítko „Zprávy E-aukce“.



Stav aukčního kola		Informace aukční síně	
<p>Zbývá: 2 hodiny 45 minut 52 sekund</p> <p>Ukončení kola: 16. 4. 2021 13:00:00</p> <p>Pořadí kola: 1/1</p>		<p>Zakázka: N006/21/V00001418 - Příručka E-aukce</p> <p>Zadavatel: Zadavatel_školení_T</p> <p>Kontaktní osoba: Ing. Morgan Freeman PhD.</p> <p>Čas do konce aukční síně: 6 dní 23:55:52 (pátek 23. 04. 2021 10:10:00)</p> <p>Vzorec hodnocení: K001 * 1</p>	
<p>Příhozy účastníků E-aukce</p> <p>Probíhá poslední kolo E-aukce!</p>		<p>NASTAVENÍ E-AUKCE</p> <p>ZPRÁVY E-AUKCE</p>	
<p>1. Dodavatel - školení 1</p> <p>Mickey Mouse</p>		<p>K001 - Nabídková cena</p> <p>30 000,00</p> <p>CZK</p>	
<p>2. Dodavatel - školení 2</p> <p>Donald Duck PhD.</p>		<p>K001 - Nabídková cena</p> <p>40 000 000,00</p> <p>CZK</p>	

Obrázek 19 Zprávy e-aukce

V pravé části obrazovky se zobrazí komunikační panel. Do spodní části lze napsat Vaše sdělení, a odeslání provést prostřednictvím tlačítka „Odeslat zprávu“. Panel lze opět skrýt kliknutím na tlačítko „Skrýt zprávy“. V pravé části jsou rovněž zobrazeny dotazy účastníků e-aukce, na které je možné odpovídat.

Obrázek 20 Odeslání zprávy v e-aukci

## 2.3 ZMĚNA NASTAVENÍ E-AUKCE V JEJÍM PRŮBĚHU

Kdykoli v průběhu aukčního kola můžete provést některou z následujících aktivit:

- Manuální prodloužení aukčního kola
- Posunutí začátku aukčního kola
- Zrušení aukčního kola
- Přerušování aukčního kola
- Vyloučení vybraného účastníka z aukce

Jakýkoli z výše uvedených úkonů provedete prostřednictvím tlačítka „Nastavení e-aukce“ v levé části formuláře „E-aukce – Zadavatel“.

Obrázek 21 Změna nastavení e-aukce I.

Systém zobrazí formulář „Nastavení E-aukce“, zde klikněte na tlačítko „Změna nastavení E-aukce“.

Obrázek 22 Změna nastavení e-aukce II.

Na zobrazeném formuláři v poli „Vybraná možnost“ ze seznamu vyberte Vámi požadovanou možnost, uveďte zdůvodnění, způsob provedení a oznámení skutečnosti dodavatelům, a následně potvrďte stisknutím tlačítka „Spustit a vrátit se“ v pravém dolním rohu formuláře.

Obrázek 23 Změna nastavení e-aukce III.

## 2.3.1 MANUÁLNÍ PRODLOUŽENÍ AUKČNÍHO KOLA

Klikněte na možnost „Manuální prodloužení aukčního kola“.

Obrázek 24 Manuální prodloužení aukčního kola I.

Vyplňte pole „Zdůvodnění, způsob provedení a oznámení skutečnosti dodavatelům“ a „Nové datum a čas ukončení aukčního kola“ a klikněte na šipku v poli „Vyberte aukční kolo pro jeho manuální prodloužení“.

Obrázek 25 Manuální prodloužení aukčního kola II.

Pomocí tlačítka „Vybrat“ vyberte aukční kolo, které chcete prodloužit.

Obrázek 26 Manuální prodloužení aukčního kola III.

Klikněte na tlačítko „Spustit a vrátit se“ v pravém dolním rohu formuláře.



**NEN** Zadavatel 14:47:07 Založit VZ

N006/21/V00001398 - Příručka E-aukce E-aukce - Příručka E-aukce N006/21/V00001398 - Příručka E-aukce Nastavení E-aukce Nová možnost E-aukce

**Nová možnost E-aukce**

E-aukce: CTR | N006/21/V00001398 Příručka E-aukce

\* Vybraná možnost: **Manuální prodloužení aukčního kola**

\* Zdůvodnění, způsob provedení a oznámení skutečnosti dodavatelům -:  
zpřístupňuje se všem účastníkům E-aukce  
10

Odůvodnění

\* Vyberte aukční kolo pro jeho manuální prodloužení: 15. 4. 2021 14:20:00 | 15. 4. 2021 15:00:00

\* Nové datum a čas ukončení aukčního kola: 15. 4. 2021 00:00

**Další aukční kola**

Zahájení Ukončení

**SPUSTIT A VRÁTIT SE**

Obrázek 27 Manuální prodloužení aukčního kola IV.

## 2.3.2 POSUNUTÍ ZAČÁTKU AUKČNÍHO KOLA

Zvolte možnost „Posunutí začátku aukčního kola“.

**NEN** Zadavatel 14:34:09 Založit VZ

N006/21/V00001398 - Příručka E-aukce E-aukce - Příručka E-aukce N006/21/V00001398 - Příručka E-aukce Nastavení E-aukce Nová možnost E-aukce

**Nová možnost E-aukce**

E-aukce: CTR | N006/21/V00001398 Příručka E-aukce

\* Vybraná možnost: **Posunutí začátku aukčního kola**

\* Zdůvodnění, způsob provedení a oznámení skutečnosti dodavatelům -:  
zpřístupňuje se všem účastníkům E-aukce  
0

Manuální prodloužení aukčního kola  
Posunutí začátku aukčního kola  
Přerušení aukčního kola  
Vyloučení vybraného účastníka z e-aukce  
Zrušení aukčního kola

**SPUSTIT A VRÁTIT SE**

Obrázek 28 Posunutí začátku aukčního kola

Dále postupujte analogicky jako při manuálním prodloužení aukčního kola viz předcházející kapitola.

## 2.3.3 PŘERUŠENÍ AUKČNÍHO KOLA

Klikněte na možnost „Přerušení aukčního kola“.

Obrázek 29 Přerušení aukčního kola I.

Vyplňte pole „Zdůvodnění, způsob provedení a oznámení skutečnosti dodavatelům“, „Nový začátek“ a „Nový konec“, vyberte aukční kolo, které budete přerušovat, a poté klikněte na tlačítko „Spustit a vrátit se“ v pravém dolním rohu formuláře.

Obrázek 30 Přerušení aukčního kola II.

## 2.3.4 VYLOUČENÍ VYBRANÉHO ÚČASTNÍKA Z E-AUKCE

Klikněte na možnost „Vyloučení vybraného účastníka z e-aukce“.

Obrázek 31 Vyloučení vybraného účastníka z e-aukce I.

Vyplňte pole „Zdůvodnění, způsob provedení a oznámení skutečnosti dodavatelům“, „Nový začátek“ a „Nový konec“ a zaklikněte dodavatele, kterého chcete z elektronické aukce vyloučit. Poté klikněte na tlačítko „Spustit a vrátit se“ v pravém dolním rohu formuláře.

Subjekt	Osoba	Účastník	Pozorov...
<input checked="" type="checkbox"/> Dodavatel - školení 1		✓	✗
<input type="checkbox"/> Dodavatel - školení 2		✓	✗

Obrázek 32 Vyloučení vybraného účastníka z e-aukce II.

## 2.3.5 ZRUŠENÍ AUKČNÍHO KOLA

Klikněte na možnost „Zrušení aukčního kola“.

Obrázek 33 Zrušení aukčního kola I.

Vyplňte pole „Zdůvodnění, způsob provedení a oznámení skutečnosti dodavatelům“, dále vyberte aukční kolo, které chcete zrušit, a vyplňte začátek a konec kola, které nahradí zrušené aukční kolo. Následně klikněte na tlačítko „Spustit a vrátit se“ v pravém dolním rohu formuláře.

Obrázek 34 Zrušení aukčního kola II.

## 2.4 UKONČENÍ E-AUKCE

Po ukončení e-aukce se u VZ na záložce „Hodnocení“ objeví blok „Výsledek hodnocení po provedení E-aukce“. Můžete přejít na záložku „Výsledek zadávacího postupu“ a dokončit ZP dle pokynů uvedených v příručce s názvem **Příručka zadavatel**.

**NEN** Zadavatel 16:34:26 Založit VZ 3

N006/21/V00001376 - Příručka E-aukce

UVEŘEJNĚNÍ ÚKONY ZADAVATELE KOMUNIKACE DOKUMENTY NESTANDARDNÍ STAV SPRÁVA VZ TISK ZÁZNAMU

Základní údaje Kritéria hodnocení Zadávací podmínky Podání účastníků ZP Hodnocení Výsledek zadávacího postupu

**Hodnocení**

VÝPOČET HODNOCENÍ

Úprava pořadí nabídek

Číslo	Název dodavatele	IČO	Datum podání	Pořadí ↑	Bodová hodnota	Vyloučený dodavatel
001	Dodavatel - školení 1	25388304	13. 4. 2021 10:57	1	100	
002	Dodavatel - školení 2	12345678	13. 4. 2021 10:59	2	87,5	

Použití E-aukce v zadávacím řízení

HODNOCENÍ UKONČENO, ZALOŽIT E-AUKCI

VSTUP DO SPECIFIKACE E-AUKCE

VSTOUPIT DO AUČNÍ SINĚ

**Výsledek hodnocení po provedení E-aukce**

Číslo	Název dodavatele	IČO	Datum podání	Pořadí ↑	Bodová hodnota	Vyloučený dodavatel
001	Dodavatel - školení 1	25388304	14. 4. 2021 10:57	1	100	
002	Dodavatel - školení 2	12345678	14. 4. 2021 10:59	2	85	

Obrázek 35 Výsledek hodnocení po provedení E-aukce

### 3 ZALOŽENÍ E-AUKCE MIMO ZADÁVACÍ ŘÍZENÍ

Po přihlášení klikněte na úvodní obrazovce na dlaždici „Seznam E-aukcí“. Jestliže se dlaždice na úvodní obrazovce nezobrazuje, vyhledejte ji pomocí pole „Co si přejete provést“.

**NEN** Zadavatel 10:43:46 Založit VZ 1

Veřejné zakázky

Mé postupy RS/RD DNS Vše

Vyhledat zakázku

N006/21/P00000069 - HP\_PTK  
Zadavatel\_školení\_T  
Ing. Morgan Freeman PhD.  
Zadávací řízení

N006/21/V00001418 - Příručka E-aukce  
Zadavatel\_školení\_T  
Ing. Morgan Freeman PhD.  
Zadávací řízení

N006/21/V00001398 - Příručka E-aukce  
Zadavatel\_školení\_T  
Ing. Morgan Freeman PhD.  
Zadávací řízení

N006/21/V00001396 - A  
Zadavatel\_školení\_T  
Ing. Morgan Freeman PhD.  
Zadávací řízení

N006/21/V00001380 - ZM\_2020\_09\_0003\_JŘBÚ  
Zadavatel\_školení\_T  
Ing. Morgan Freeman PhD.  
Specifikace

Co si přejete provést?

Obíbené

Export dokumentace Informace o trhu Nastavení organizace

Nová zakázka k externí administraci Registr dodavatelů Založit VZ

Nedávno použité

Seznam E-aukcí Import profilu zadavatele Nastavit profil zadavatele

K vyřízení

Vše Žádosti Námitky

Vyhledat zakázku nebo aktivitu

Na tomto místě pro Vás připravujeme přehled úkolů k vyřízení.  
Na funkcionalitě stále pracujeme.

Obrázek 36 Seznam E-aukcí

Systém zobrazí formulář „E-aukce“ s přehledem elektronických aukcí. Pro založení nové e-aukce klikněte na tlačítko „Nový“ v horním menu formuláře.

Kód	Název ↑	Zahájení	Ukončení	Kód zadávacího postupu	Název zadávacího postupu
PAT	N006/21/V00001418 Příručka E-aukce	16. 4. 2021 10:10	23. 4. 2021 10:10	N006/21/V00001418	Příručka E-aukce
CTR	N006/21/V00001398 Příručka E-aukce	15. 4. 2021 14:14	16. 4. 2021 14:14	N006/21/V00001398	Příručka E-aukce
	N006/21/V00001376 Příručka E-aukce	14. 4. 2021 11:20	14. 4. 2021 12:20	N006/21/V00001376	Příručka E-aukce

Obrázek 37 Založení nové e-aukce

Otevře se formulář „E-aukce“. Postup specifikace aukční síně, založení aukčních kol apod. je totožný, jako v případě e-aukce užitě v ZŘ. Postupujte tedy dle kapitoly 2.1 Specifikace E-aukce.

**E-aukce**

Kód:

\* Název:

Zadávací postup:

☒ E-aukce se mohou účastnit libovolní dodavatelé

Přípravu a odeslání výzvy lze provést po zpřístupnění E-aukce

Popis:

\* Otevíření aukční síně:

\* Uzavření aukční síně:

☒ Auto prodloužování posledního aukčního kola

Pravidla pro prodloužení aukčního kola:

Pravidla pro posunutí začátku aukčního kola:

Způsob ukončení E-aukce

☒ Pevně stanovený termín

☒ V určené době nebude podána nová nabídka

☒ Po ukončení posledního aukčního kola

Obrázek 38 Formulář E-aukce

## 4 SEZNAM OBRÁZKŮ

Obrázek 1 Hodnocení ukončeno, založit e-aukci .....	3
Obrázek 2 Vstup do specifikace e-aukce .....	4
Obrázek 3 Nastavení e-aukce .....	5
Obrázek 4 Auto prodlužování posledního aukčního kola .....	6
Obrázek 5 Způsob ukončení e-aukce .....	7
Obrázek 6 Parametrizace e-aukce .....	7
Obrázek 7 Vytvoření aukční síně .....	8
Obrázek 8 Vytvoření aukčního kola .....	9
Obrázek 9 Zahájení a ukončení aukčního kola .....	9
Obrázek 10 Hodnotící kritéria .....	9
Obrázek 11 Nastavení kritéria .....	10
Obrázek 12 Minimální a maximální krok ke každému kritériu zvlášť .....	10
Obrázek 13 Zpřístupnění e-aukce .....	11
Obrázek 14 Příprava a odeslání výzvy k e-aukci .....	11
Obrázek 15 Odeslání výzvy k e-aukci .....	11
Obrázek 16 Dodavatelé a oprávnění uživatelé .....	12
Obrázek 17 Sledování E-aukce .....	12
Obrázek 18 Vstup do aukční síně .....	13
Obrázek 19 Zprávy e-aukce .....	13
Obrázek 20 Odeslání zprávy v e-aukci .....	14
Obrázek 21 Změna nastavení e-aukce I. ....	14
Obrázek 22 Změna nastavení e-aukce II. ....	15
Obrázek 23 Změna nastavení e-aukce III. ....	15
Obrázek 24 Manuální prodloužení aukčního kola I. ....	16
Obrázek 25 Manuální prodloužení aukčního kola II. ....	16
Obrázek 26 Manuální prodloužení aukčního kola III. ....	16
Obrázek 27 Manuální prodloužení aukčního kola IV. ....	17
Obrázek 28 Posunutí začátku aukčního kola .....	17
Obrázek 29 Přerušení aukčního kola I. ....	18
Obrázek 30 Přerušení aukčního kola II. ....	18

Obrázek 31 Vyloučení vybraného účastníka z e-aukce I. ....	19
Obrázek 32 Vyloučení vybraného účastníka z e-aukce II.....	19
Obrázek 33 Zrušení aukčního kola I.....	20
Obrázek 34 Zrušení aukčního kola II.....	20
Obrázek 35 Výsledek hodnocení po provedení E-aukce .....	21
Obrázek 36 Seznam E-aukcí .....	21
Obrázek 37 Založení nové e-aukce .....	22
Obrázek 38 Formulář E-aukce.....	22